

Guide Espace Participant·e

1. Préambule

L'inscription à un cours de la formation continue et postgrade s'effectue en deux phases décrites ci-dessous.

2. Étape 1 : création du compte personnel

Si vous possédez déjà un compte, poursuivez avec l'étape 2.

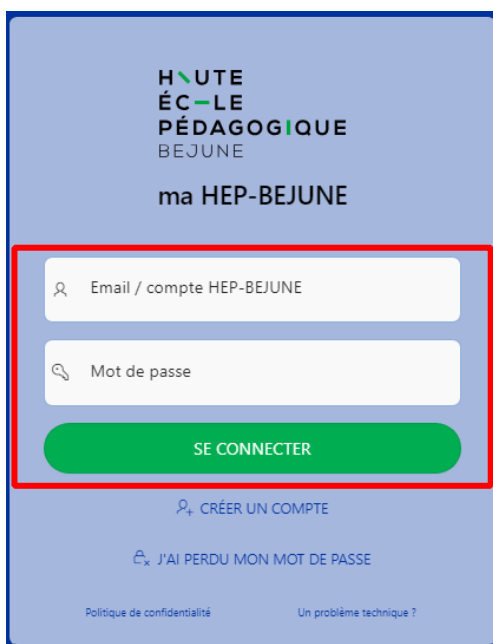
Si vous n'avez pas de compte, référez-vous au [Guide – Création d'un compte personnel](#).

Rendez-vous à l'adresse <https://ma.hep-bejune.ch>, puis cliquez sur « Créer un compte ».


3. Étape 2 : inscription à un cours

Une fois votre compte créé et validé par le secrétariat de la formation continue et postgrade, vous avez la possibilité de vous inscrire aux cours proposés sur le portail. Vous pouvez également imprimer vos attestations de suivi de cours ainsi que gérer vos informations personnelles par ce biais.

Se connecter à l'adresse <https://ma.hep-bejune.ch>





En fonction de vos besoins, vous pouvez cliquer soit sur [3.1 Inscription à une formation continue](#) soit sur [3.2 Inscription à une formation initiale ou certifiante](#).



Bienvenue dans ma HEP-BEUNE

Cette zone est un espace interactif d'échange entre la HEP-BEUNE et tous ses partenaires, internes ou externes. En fonction de votre profil, des services personnalisés sont accessibles via les différentes tuiles présentées ci-dessous. Vous pouvez accéder à vos informations personnelles en cliquant sur votre nom d'utilisateur en haut à droite.






Offre de cours de la formation continue

Votre compte est valide

Inscrivez-vous dès maintenant à un cours, visualisez votre historique ou consultez tous les documents liés aux cours de formation continue (convocation, liste de participantes et participants, attestations de suivi de cours, etc.).

ACCÉDER AU PORTAL >



S'inscrire à une formation initiale ou certifiante

Découvrez notre offre de formation et inscrivez-vous dans une de nos filières. Les informations détaillées concernant nos formations se trouvent sur notre site internet.

VOIR LES FORMATIONS DISPONIBLES >

3.1. Inscription à une formation continue

Cliquer sur un domaine proposé ou effectuer une recherche avancée

Accueil
Espace participant.e
Espace formateurs/trices
Mes données personnelles

Bienvenue dans l'espace des cours de la formation continue

L'offre de cours de formation continue s'adresse à tous les professionnels du domaine de l'éducation des cantons de Berne, du Jura et de Neuchâtel.

Ce portail donne accès au descriptif complet de chaque formation. Il permet de faire des recherches ciblées et donne en permanence des indications sur le statut des cours (inscription possible, inscription au cours effectuée, demande d'intérêt).

Programme des cours

RECHERCHE AVANCÉE

01 Langues

02 Mathématiques et Sciences de la nature

03 Sciences humaines et sociales

04 Arts

05 Corps et mouvement

06 Éducation numérique

06 Formation générale

Autres cours

Autres formations

62 Ecoles à journée continue


3A Numérique




81 Youp'la bouge à l'école! - Ecole en mouvement




























Cliquer sur la loupe pour obtenir les détails du cours ou sur le panier pour vous inscrire au cours. Il est aussi possible de vous renseigner davantage en nous adressant un message (cliquer sur ?).

Accueil
Espace participant.e
Espace formateurs.tices
Mes données personnelles

Sélectionnez un cours

 NOUVELLE RECHERCHE

Légendes :
 ajouter au panier
 cours dans le panier
 inscription sur liste d'attente et/ou information si cours réorganisé

	Número T.s	Titre	Statut	Places dispo.	Inscription	Une question ?
	25.071.01	Introduction à l'enseignement explicite : une méthode qui aide la surcharge cognitive pour que les élèves obtiennent de meilleurs résultats.	Ouvert	14		
	25.071.02	Prévention et gestion des problèmes de comportement des élèves	Ouvert	12		
	25.071.03	Préparation au choix professionnel (PCP) : comment accompagner au mieux les élèves ?	Ouvert	12		
	25.071.04	Pratiques pédagogiques guidées	Ouvert	20		
	25.071.05	La maîtrise inversée	Ouvert	30		
	25.071.06	La mémoire, ses facultés, son fonctionnement : passerelles conniventes entre neurosciences cognitives et apprentissage (et la vie de tous les jours)	Ouvert	10		
	25.071.07	L'autorité se construit, se travaille et se gagne	Ouvert	7		
	25.071.08	Préparer et conduire un entretien avec des parents	Ouvert	18		
	25.071.09	Devenir pour mieux encadrer	Ouvert	28		

En cliquant sur le caddie, le cours s'ajoute à votre panier et vous pouvez soit poursuivre vers d'autres inscriptions, soit les finaliser.

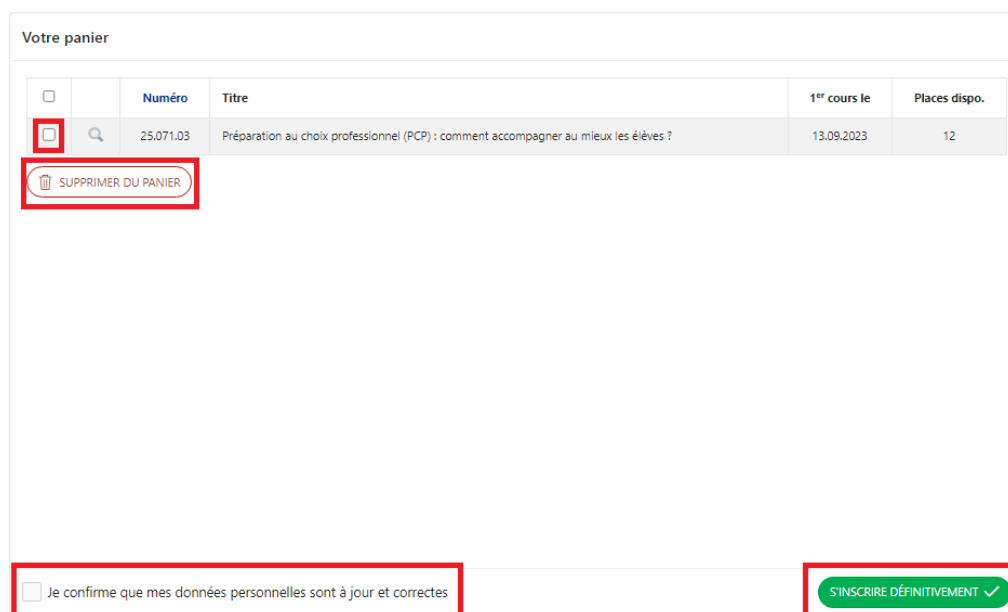


Finaliser son inscription en :

- activant la case « Je confirme que mes données... »,
- puis en cliquant sur « S'inscrire définitivement au cours ».

Supprimer un cours du panier en :

- cochant la case du cours à retirer,
- puis en cliquant sur « Supprimer du panier ».

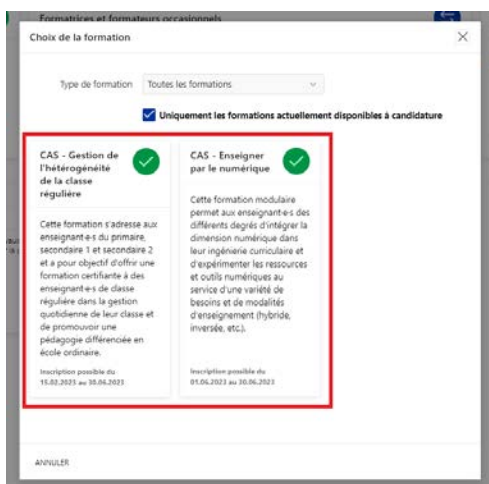


Si un cours est complet, vous avez la possibilité de cliquer sur l'étoile. Vous serez ainsi automatiquement inscrit-e sur une liste d'attente.

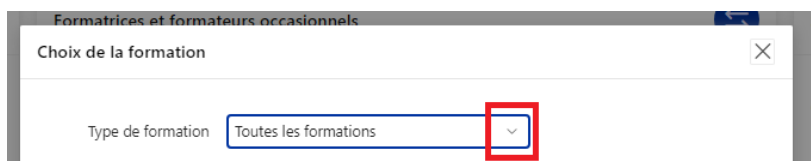


3.2. Inscription à une formation initiale ou certifiante

Cliquer sur la tuile « S'inscrire à une formation initiale ou certifiante », puis sélectionner la formation actuelle souhaitée.



Pour une vue de l'ensemble des formations initiales et certifiantes, cliquer sur le menu déroulant pour sélectionner une formation proposée.



NB : Vous pouvez, en tout temps, consulter l'historique de vos inscriptions sous l'onglet « Espace participant-e ».

D'autres guides sont à votre disposition à l'adresse suivante :
<http://support.hep-bejune.ch/support/solutions/24000000473>.

Pour toutes questions en lien avec ce document, veuillez contacter le secrétariat de la formation continue et postgrade : T 032 886 99 31, formation.continue@hep-bejune.ch

En cas de problème technique, veuillez contacter le service informatique :
T 032 886 99 90, support@hep-bejune.ch